RAIKKO®

USB **ACCUPACK** 1000 pocket

BEDIENUNGSANLEITUNG

Einleitung

Lieber Kunde, wir bedanken uns, dass Sie sich für ein RAIKKO® Produkt entschieden haben. Für eine einwandfreie Nutzung des erworbenen Produktes bitten wir Sie, die Anleitung, sowie Sicherheits- und Warnhinweise aufmerksam zu lesen.

Das RAIKKO® USB AccuPack 1000 pocket ist ein mobiles Ladegerät mit integriertem Lithium-Polymer-Akku. Es kann allen Endgeräten die über einen USB-Anschluss betrieben oder geladen werden, als Energiequelle dienen. Der USB-Anschluss dient dabei ausschließlich der Übertragung elektrischer Energie. Es findet keine Datenübertragung statt.

Übersicht

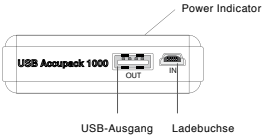

Technische Spezifikationen

Eingangsspannung:	5 V
Maximaler Eingangsstrom:	800 mA
Kapazität:	1000 mAh
Ausgangsspannung:	5 V
Maximaler Ausgangsstrom:	750 mA
Produktmaße:	66 x 31 x 19 mm
Gewicht (netto):	39 g

Laden

Bitte laden Sie das AccuPack vollständig auf bevor Sie es das erste Mal benutzen.

Laden Sie das AkkuPack entweder über den USB-Port eines PC oder Laptop, oder über einen USB-Netzadapter. Entnehmen Sie dazu das Ladekabel aus der Verpackung und verbinden Sie den mini-USB-Stecker mit dem AccuPack. Verbinden Sie den Standard-USB-Stecker mit PC, Laptop oder einem USB-Netzadapter.

Die rote LED zeigt den Ladevorgang an. Die blauen LEDs zeigen den Ladefortschritt an. Mit steigender Kapazität erhöht sich die Anzahl der leuchtenden blauen LEDs von links nach rechts.

Erlischt die rote LED ist der Akku vollständig geladen.

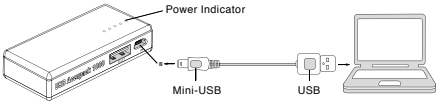

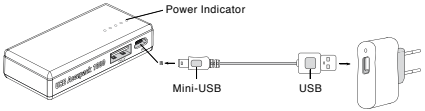

Energiebezug

Vergewissern Sie sich, dass das zu ladende Gerät für das laden per USB geeignet ist.

Schließen Sie das zu ladende Gerät über ein USB- Kabel an die USB- Buchse des AccuPack an. Der Ladevorgang beginnt umgehend. Die blauen LEDs zeigen während des Ladevorgangs die verbleibende Restkapazität des AccuPacks an.

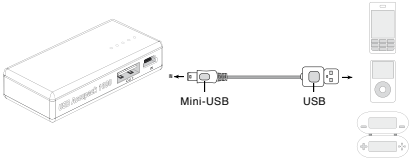

Pflege

Um die volle Leistungsfähigkeit des USB AccuPack 1000 pocket zu erhalten befolgen Sie bitte folgende Hinweise:

1. Laden Sie das USB AccuPack 1000 pocket alle 3 Monate wenn Sie es nicht benutzen.
2. Halten Sie das USB AccuPack 1000 pocket trocken und vermeiden Sie den Kontakt mit ätzenden oder flüchtigen Flüssigkeiten.
3. Verwenden Sie zur Reinigung ein sauberes, trockenes Tuch. Benutzen Sie keine lösungsmittelhaltigen Reiniger, Seifen oder Chemikalien.
4. Halten Sie Anschlussbuchsen frei von Verunreinigungen.

CE Konformitätserklärung

Die CE-Konformitätserklärung sowie alle weiteren Pflichtangaben können unter **http://www.RAIKKO.com/cert/** abgerufen werden.

Garantie

Für die Aktivierung der Garantiezeit, sowie Informationen über Produktneuheiten, bitten wir Sie, das erworbene Produkt unter **http://www.RAIKKO.com/register/** zu registrieren, Sie benötigen dafür nur die Seriennummer, die Sie in der Regel an der Unterseite des Produktes finden.

Sicherheitshinweise:

- Um Ihre Sicherheit zu gewährleisten, bitten wir Sie, die Bedienungsanleitung, sowie alle Sicherheitshinweise und Warnungen genau zu lesen. Schäden die durch unsachgemäße Verwendungen des Produktes entstehen werden vom Hersteller nicht übernommen.
- Halten Sie das Produkt unbedingt von Kindern fern, es ist nicht zum Verzehr geeignet und darf nicht in den Mund genommen werden.
- Reinigen Sie das Produkt nur mit einem trockenen Tuch.
- Benutzen Sie das Produkt nur mit dafür bestimmten Energiequellen und/oder Audio Geräten.
- Zerlegen oder beschädigen Sie das Produkt nicht.
- Versuchen Sie nicht, den eingebauten Akku auszutauschen.
- Benutzen Sie das Produkt nicht in feuchten Räumen oder bei hohen Temperaturen, z. B. Badezimmer, Sauna, Schwimmbad etc.
- Sollten bei der Benutzung des Produktes Unregelmäßigkeiten, merkwürdige Gerüche oder anderweitige Probleme auftreten, schalten Sie das Produkt sofort ab und trennen es von einer etwaigen Stromquelle oder anderen angeschlossenen Geräten. Wenden Sie sich umgehend an den Hersteller Support.

Warnung!

- Laden Sie das Produkt nur mit dem dafür vorgesehenen Netzgerät oder über einen USB Anschluss.

- Lagern Sie das Produkt nur in trockenen, staubfreien vor Sonneneinstrahlung geschützten Umgebungen. Bewahren Sie das Produkt auf keinen Fall bei hohen Außentemperaturen in Ihrem KFZ auf, auch nicht in Handschuhfach oder Kofferraum.
- Zerlegen Sie das Produkt auf keinen Fall
- Laden Sie das Produkt nur mit den dafür vorgesehenen Ladekabeln und über die dafür vorgesehenen Ladebuchsen (gekennzeichnet am Produkt).
- Verursachen Sie keinen Kurzschluss am Produkt. Trennen Sie das Produkt nach Abschluss des Ladevorgangs sofort vom Netz oder USB Anschluss.
- Berühren Sie das Produkt nicht mit nassen Händen.
- Setzen Sie das Produkt nicht starken mechanischen Belastungen aus.
- Setzen Sie das Gerät nicht überhöhten Spannungen oder der gleichen aus (siehe technische Details).
- Sollte Flüssigkeit aus dem eingebauten Akku mit Ihren Augen in Kontakt geraten, reiben Sie auf keinen Fall Ihre Augen, sondern spülen sofort mit klarem Wasser und konsultieren Sie sofort einen Arzt.
- Halten Sie das Produkt außerhalb der Reichweite von Kindern.
- Beachten Sie die angegebenen Ladezeiten und Sicherheitshinweise

Ihr RAIKKO® Produkt wurde mit größter Sorgfalt und qualitativ hochwertigen Materialen hergestellt.

Bitte entsorgen Sie dieses Produkt am Ende der Nutzungsdauer ausschließlich bei Ihrer örtlichen oder kommunalen Sammelstelle für Elektrik- und Elektronikgeräte. Werfen Sie das Produkt auf keinen Fall in Ihren Hausmüll. Denken Sie bitte an unsere Umwelt.

ACHTUNG: Die RAIKKO® GmbH kann nicht für evtl. Schäden, Datenverluste, oder anderweitige Probleme haftbar gemacht werden, die durch den Einsatz des Produktes auftreten.

Kundenservice

Unseren Kundenservice erreichen Sie:
Montag bis Freitag von 9.00–18.00 Uhr
per Internet über **www.RAIKKO.com**
per Email über **service@RAIKKO.com**
oder telefonisch über unsere Hotline
(aus Deutschland) **0180-333 7 555 01**
(teleword, 0,09 EUR/Min. Festnetz, Mobilfunk max. 0,42 EUR/Min.)
außerhalb Deutschland wählen Sie bitte +49-7144-88 76 41.

Alle dargestellten Handelszeichen dienen nur Referenzzwecken.
Bluetooth® und das Bluetooth®-Logo sind Handelsmarken im Besitz von Bluetooth SIG, Inc.
iPhone™, iTunes™, iPod™ und das Apple Logo sind eingetragene Markenzeichen der Apple Computer, Inc. Cupertino, Calif., U.S.
Copyright 2012 by RAIKKO®

All trademarks shown are for reference purposes only. Bluetooth® and the Bluetooth® logo are registered trademarks of Bluetooth SIG, Inc.
iPhone™, iTunes™, iPod™ and the Apple logo are registered trademarks of Apple Computer, Inc. Cupertino, Calif., U.S.
Copyright 2012 by RAIKKO®

RAIKKO®

USB **ACCUPACK** 1000 pocket

www.RAIKKO.com

BDA-AccuPack_1000_pocket_DE-V1-02-2012